

Быстрый старт

Перед началом работы

Для маркировки остатков Вам потребуется:

1. Персональный компьютер (или ноутбук) с доступом в Интернет работающий под управлением поддерживаемых операционных систем:
 1. Microsoft Windows 7/8/10
 2. MacOS Sierra или выше
 3. Linux
2. Один из поддерживаемых интернет-браузеров:
 1. [Mozilla Firefox](#)
 2. [Google Chrome](#)
 3. [Yandex Browser](#)
 4. [Opera](#)
3. Квалифицированная электронная подпись ([КЭП](#)) по ГОСТ 2012 выданная на руководителя организации или индивидуального предпринимателя
4. Криптопровайдер (соответствует КЭП):
 1. [КриптоПро CSP](#)
 2. [ViPNet CSP](#)
5. [КриптоПро ЭЦП Browser plug-in](#)
6. Принтер этикеток или офисный принтер
7. Расходные материалы

Регистрация участника оборота маркированной продукции

Перед началом работы Вам необходимо зарегистрироваться в качестве участника оборота в Государственной информационной системе мониторинга за оборотом товаров, подлежащих обязательной маркировке средствами идентификации - [ГИС МТ](#).

При регистрации от Вас потребуется указать сведения об организации или индивидуальном предпринимателе и подписать КЭП четыре договора: два использование ГИС МТ и два на использование Станции управления заказами СУЗ.

Один из пунктов сведений об организации/ИП - идентификатор системы электронного документооборота ЭДО. Если Вы уже подключены к какому-либо из операторов ЭДО, заполните этот пункт, если нет, соглашайтесь на использование бесплатного ЭДО от оператора маркировки.

После завершения процедуры регистрации Вы получите доступ в личный кабинет ГИС МТ и СУЗ.

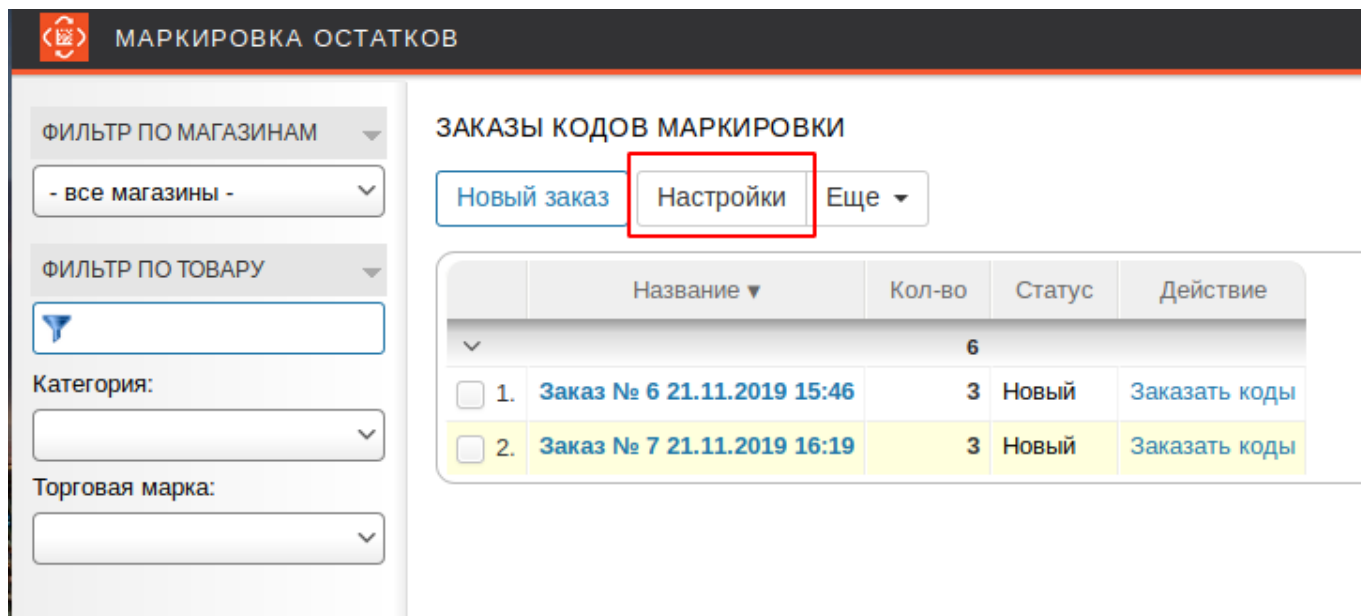
Установка и начальная настройка приложения

Установите приложение из [магазина приложений](#) Эвотор.

Обратите внимание: Приложение должно быть установлено на все терминалы в магазине, где Вам нужно маркировать остатки. Если Вам не нужно приложение на всех терминалах магазина, рекомендуется до завершения маркировки остатков привязать лишние терминалы к другим магазинам.

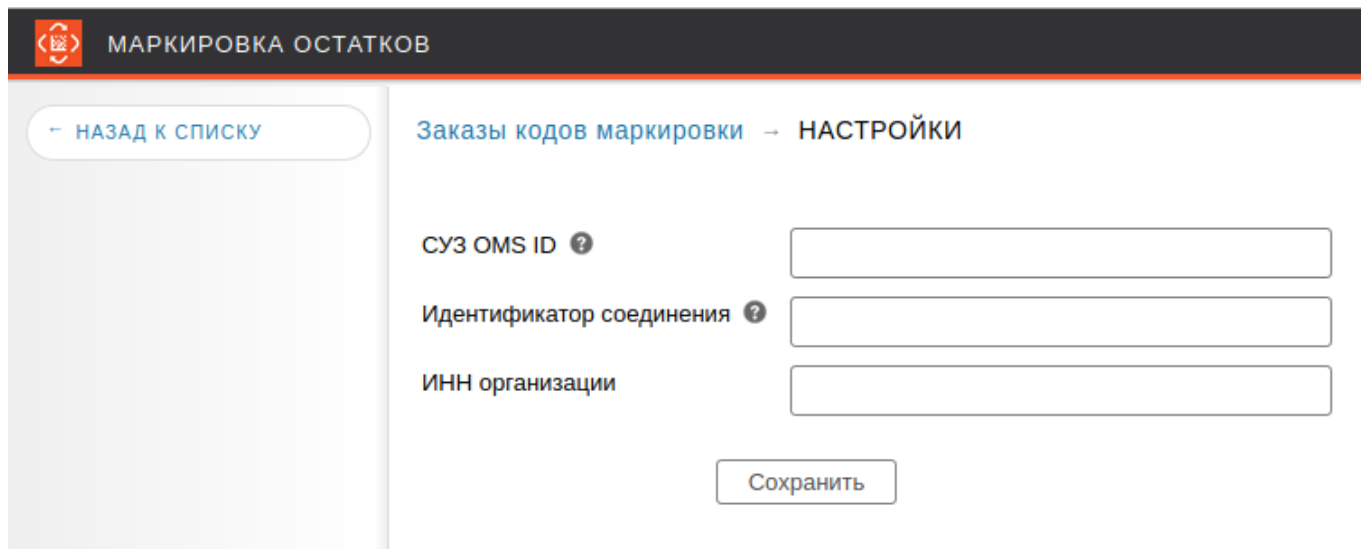
После установки в личном кабинете Эвотор перейдите в раздел *Мои покупки – Маркировка остатков – Настройки* и нажмите кнопку *Перейти в сервис*.

Если Вы не используете смарт-терминалы Эвотор и Вам нужно маркировать остатки - обратитесь в [службу технической поддержки](#), у нас есть версия работающая без смарт-терминалов, только на компьютере.



	Название ▼	Кол-во	Статус	Действие
6				
<input type="checkbox"/> 1.	Заказ № 6 21.11.2019 15:46	3	Новый	Заказать коды
<input type="checkbox"/> 2.	Заказ № 7 21.11.2019 16:19	3	Новый	Заказать коды

На открывшейся странице нажмите кнопку *Настройки*.



Заказы кодов маркировки → НАСТРОЙКИ

СУЗ OMS ID ?

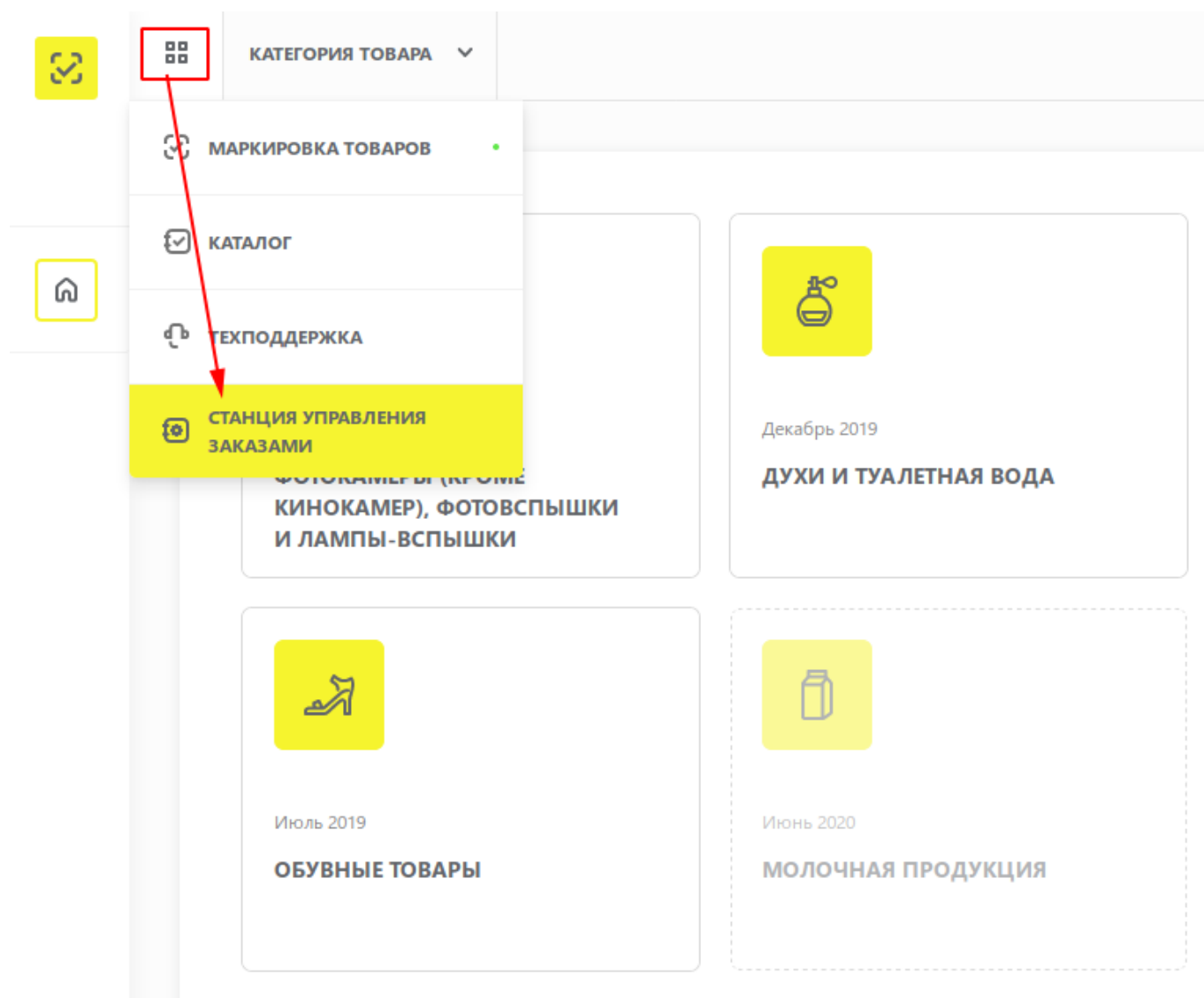
Идентификатор соединения ?

ИНН организации

Сохранить

Для работы с СУЗ в приложение нужно ввести параметры аутентификации. Это делается единожды для каждого юр.лицы/ИП участника оборота.

Откройте новую вкладку в браузере и зайдите в свой [личный кабинет ГИС МТ](#). Перейдите в СУЗ.



Возможно, Ваш браузер заблокирует открытие СУЗ. Обращайте внимание на уведомления, если браузер сообщит Вам, что он заблокировал всплывающие окна, кликните по уведомлению и разрешите их открыть.



Справа сверху в меню профиля выберите пункт *Войти под администратором*.

☰

Бизнес заказы

СОЗДАТЬ

ИМПОРТИРОВАТЬ

Идентификатор заказа

Дата создания

Кол-во продуктов

Кол-во КМ

Статус

Оператор
ООО "ЛИНЕРИС"

Выйти из аккаунта

Войти под администратора

Swagger документация

REST документация

Ваш OMS ID Вы найдете в профиле предприятия.

Профиль предприятия

Активный профиль предприятия

Наименование участника

ИНН

КПП

OMS ID

Контактное лицо

Адрес

Профиль применен

Время создания

2019-11-26 05:47:53

Участник дистрибуции

Время применения

2019-11-26 05:47:54

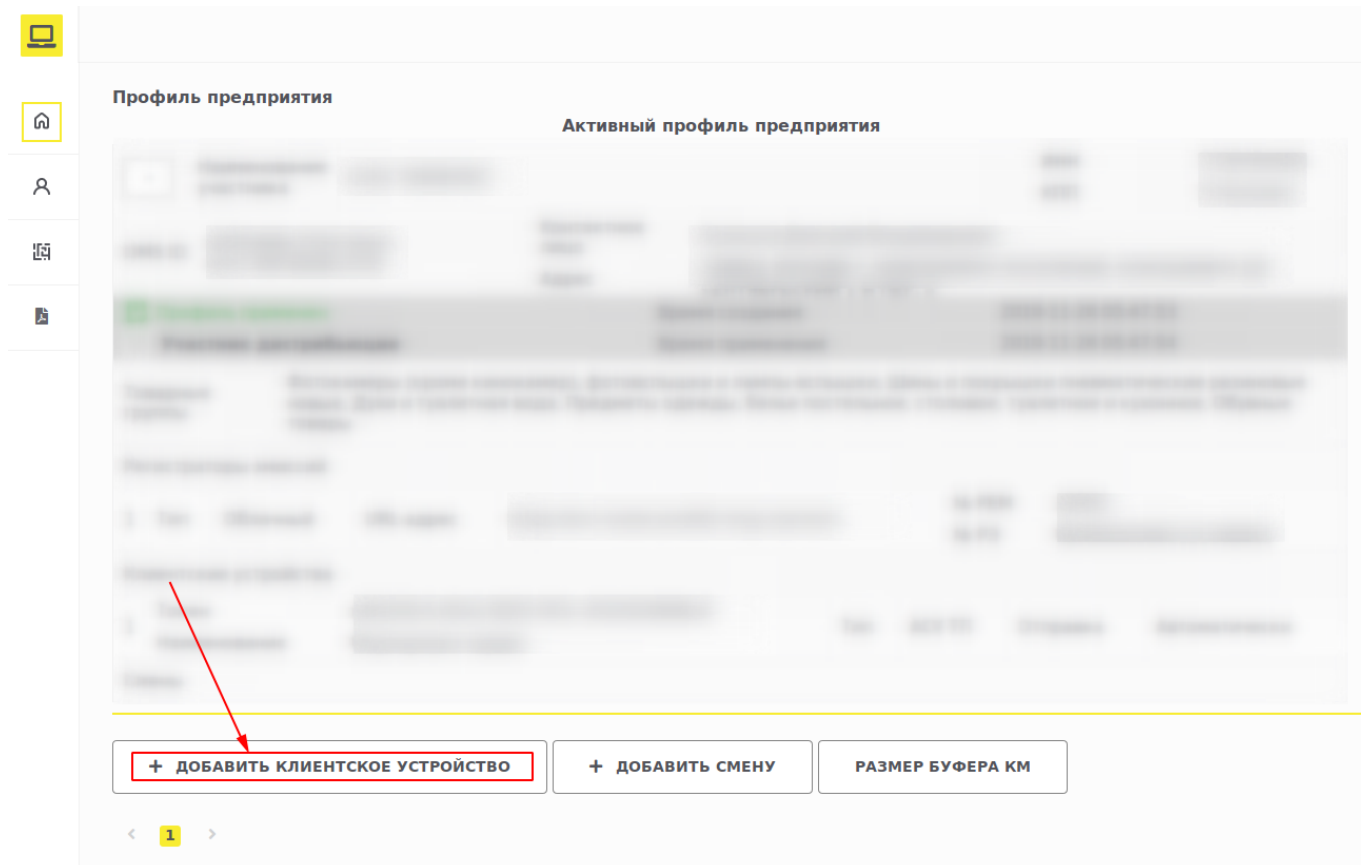
Товарные группы

Фотокамеры (кроме кинокамер), фотовспышки и лампы-вспышки, Шины и покрышки пневматические резиновые новые, Духи и туалетная вода, Предметы одежды, белье постельное, столовое, туалетное и кухонное, Обувные товары

Регистраторы эмиссий

Выделите и скопируйте его в буфер обмена (Ctrl-C) и вставьте в настройки приложения (Ctrl-V).

Для выпуска марок там же в панели администратора СУЗ Вам нужно зарегистрировать облачный регистратор эмиссии. Нажмите внизу кнопку *Добавить клиентское устройство*.



Профиль предприятия

Активный профиль предприятия

+ ДОБАВИТЬ КЛИЕНТСКОЕ УСТРОЙСТВО

+ ДОБАВИТЬ СМЕНУ

РАЗМЕР БУФЕРА КМ

В открывшейся форме *token* будет заполнен автоматически, скопируйте его в буфер обмена (Ctrl-C). Введите любое *наименование*, например, «Сервис маркировки» и нажмите кнопку *Добавить*.

Добавление клиентского устройства

✓ Все обязательные поля заполнены

Токен
1b372d2a-1c50-158c-c801-478bdb8d185c

Наименование
Маркировка сервис

Тип
АСУ ТП

Режим отправки отчётов об агрегации/отбраковки
Автоматический

ДОБАВИТЬ **ЗАКРЫТЬ**

Токен из буфера обмена вставьте (Ctrl-V) в настройки приложения и нажмите кнопку *Добавить*.

Не забудьте нажать кнопку *Добавить*, завершив тем самым создание клиентского устройства СУЗ.

Вебсервис «Маркировка остатков». Быстро и удобно получите коды маркировки «Честный знак», распечатайте на обычном принтере А4 или специальном принтере этикеток, введите в оборот одной кнопкой. [Заказать здесь](#).

From:

<https://wiki.lineris.ru/> - **ЛИНЕРИС**

Permanent link:

<https://wiki.lineris.ru/marka/shoes/quickstart?rev=1579070196>



Last update: **2020/01/15 06:36**