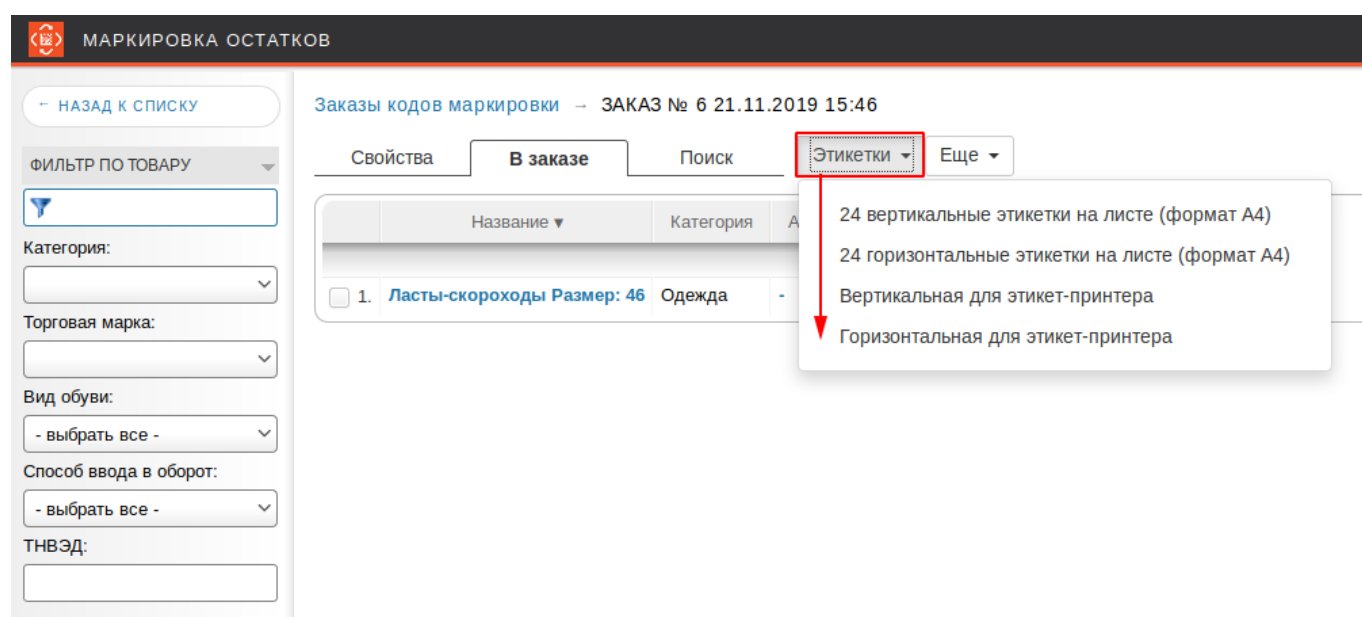


# Печать этикеток с кодами маркировки

Печать доступна как на [оборудовании](#) подключенном к персональному компьютеру, так и к смарт-терминалу. При отсутствии оборудования печать возможна на чековой ленте смарт-терминала.

## Печать на персональном компьютере

Откройте заказ в статусе *Коды маркировки получены*, нажмите кнопку *Этикетки* и выберите шаблон в соответствии с используемым оборудованием и [расходными материалами](#).



МАРКИРОВКА ОСТАТКОВ

← НАЗАД К СПИСКУ

ФИЛЬТР ПО ТОВАРУ

Категория:

Торговая марка:

Вид обуви:

Способ ввода в оборот:

ТНВЭД:


Заказы кодов маркировки → ЗАКАЗ № 6 21.11.2019 15:46

Свойства В заказе Поиск Этикетки Еще

	Название	Категория	Д
<input type="checkbox"/>	1. Ласты-снегоходы Размер: 46	Одежда	-

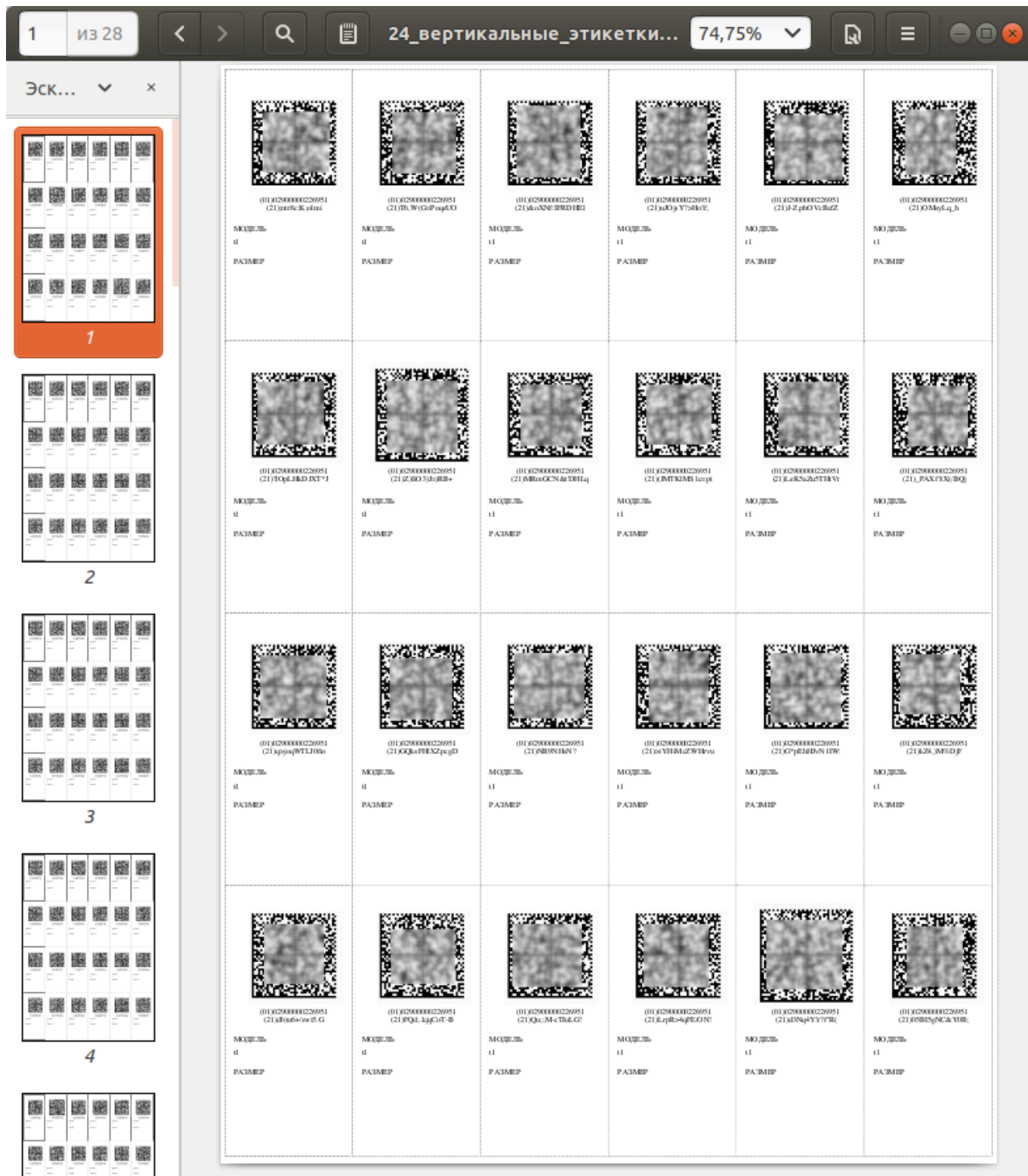
24 вертикальные этикетки на листе (формат А4)  
24 горизонтальные этикетки на листе (формат А4)  
☐ Вертикальная для этикет-принтера  
☐ Горизонтальная для этикет-принтера

Будет сформирован PDF файл с этикетками, отправьте его на печать штатным для Вашей операционной системы способом, выбрав соответствующий принтер этикеток.



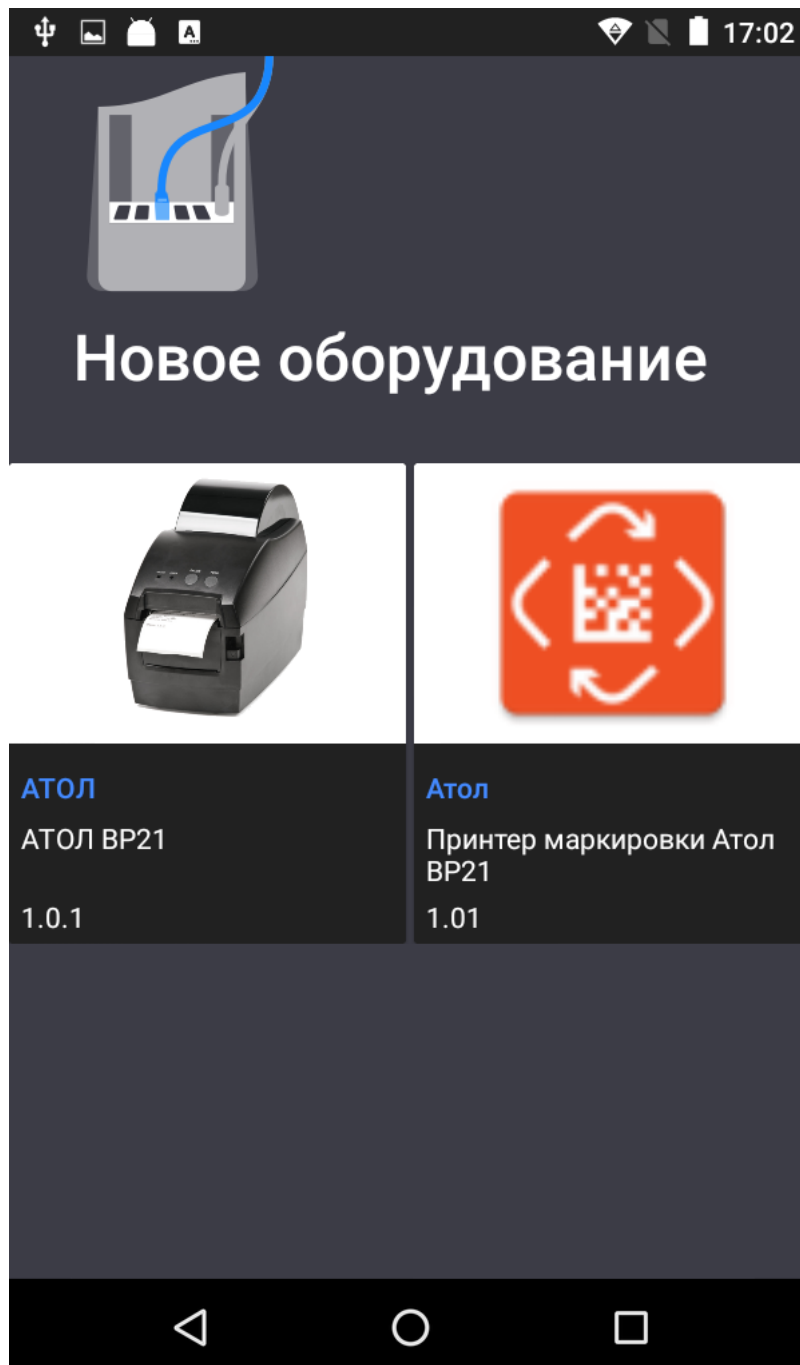
Сформированный PDF файл можно сохранить и, например, переслать по электронной почте для печати в другом месте.

Или обычный офисный принтер A4.



## Печать на смарт-терминале

Подключите один из [поддерживаемых](#) принтеров этикеток к USB разъему смарт-терминала. Принтер будет определен автоматически. При первом подключении появится окно с выбором приложения для принтера.



Выберите приложение *Маркировка остатков* (на рисунке справа).

Если не подключать принтер, этикетки будут печататься на чековой ленте

Откройте приложение *Маркировка остатков*. По умолчанию оно открывается на разделе *Печать этикеток*. В списке отображаются марки, полученные для магазина в котором установлен смарт-терминал.



Что бы напечатать этикетки для товара нажмите на товар в списке, при необходимости скорректируйте печатаемое количество и нажмите *Печать*.

Рекомендуем печатать этикетки порциями и наклеивать их на продукцию. Не заготавливайте большое количество этикеток сразу, это приводит к путанице.

From:  
<https://wiki.lineris.ru/> - **ЛИНЕРИС**

Permanent link:  
<https://wiki.lineris.ru/marka/shoes/print?rev=1576252149>

Last update: **2019/12/13 15:49**

